

PRAIA GRANDE

Nas edições de 2004 e 2006 do IPRS, Praia Grande classificou-se no Grupo 2, que agrega os municípios bem posicionados na dimensão riqueza, mas com deficiência em pelo menos um dos indicadores sociais.

Ranking 2006

17^a
Riqueza

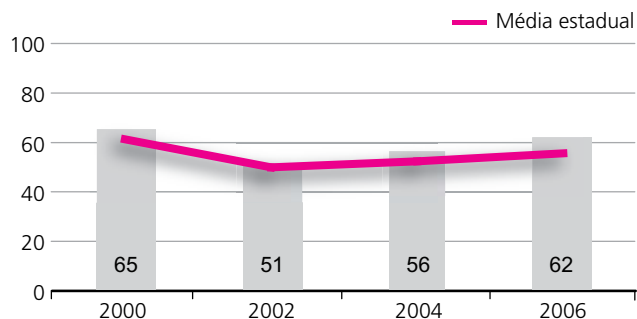
486^a
Longevidade

531^a
Escaridade

Riqueza

Praia Grande ocupou as seguintes posições no *ranking* de riqueza:

2004: 24^a 2006: 17^a



Comportamento das variáveis que compõem esta dimensão no período 2004-2006:

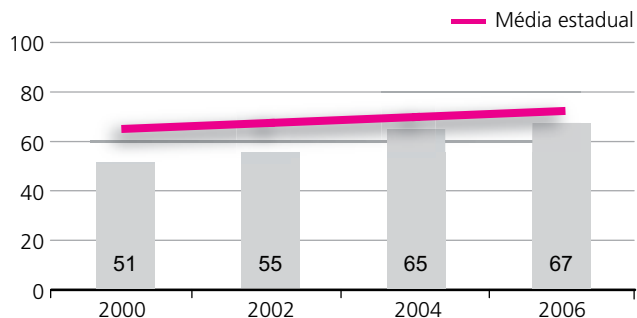
- o consumo anual de energia elétrica por ligação no comércio, na agricultura e nos serviços variou de 14,6 MW para 16,6 MW;
- o consumo de energia elétrica por ligação residencial elevou-se de 2,9 MW para 3,2 MW;
- o rendimento médio do emprego formal aumentou de R\$ 911 para R\$ 1.018;
- o valor adicionado *per capita* cresceu de R\$ 2.120 para R\$ 2.594.

Praia Grande continua superando a média estadual no escore de riqueza e avançou nesse *ranking*, resultado do melhor desempenho de seus indicadores de riqueza no período.

Longevidade

Praia Grande ocupou as seguintes posições no *ranking* de longevidade:

2004: 508^a 2006: 486^a



Comportamento das variáveis que compõem esta dimensão no período 2004-2006:

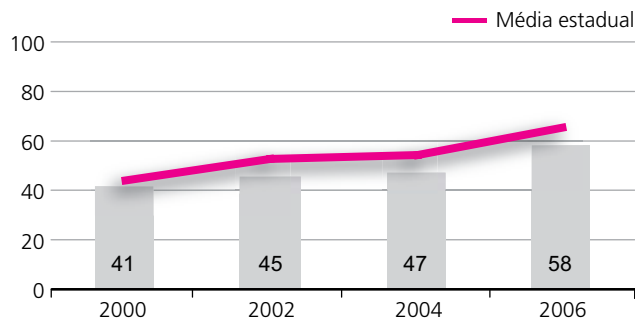
- a taxa de mortalidade infantil (por mil nascidos vivos) decresceu de 19,9 para 18,9;
- a taxa de mortalidade perinatal (por mil nascidos) diminuiu de 19,1 para 16,0;
- a taxa de mortalidade das pessoas de 15 a 39 anos (por mil habitantes) variou de 2,0 para 1,8;
- a taxa de mortalidade das pessoas com 60 anos e mais (por mil habitantes) aumentou de 35,8 para 38,5.

Praia Grande realizou avanços nesta dimensão, somando dois pontos no escore, mas permaneceu inferior à média estadual. Com esse desempenho, o município conquistou posições no *ranking*.

Escolaridade

Praia Grande ocupou as seguintes posições no *ranking* de escolaridade:

2004: 544^a 2006: 531^a



Comportamento das variáveis que compõem esta dimensão no período 2004-2006:

- a proporção de pessoas de 15 a 17 anos que concluíram o ensino fundamental variou de 58,4% para 62,4%;
- o percentual de pessoas de 15 a 17 anos com pelo menos quatro anos de estudo cresceu de 94,7% para 99,9%;
- a proporção de pessoas de 18 a 19 anos com ensino médio completo cresceu de 31,7% para 43,6%;
- a taxa de atendimento à pré-escola entre as crianças de 5 a 6 anos cresceu de 85,4% para 91,9%.

O município realizou avanços nesta dimensão, somando vários pontos nesse escore no período, embora tenha mantido seu índice inferior à média estadual.

Indicadores – 2007

População Total ¹ (habitantes)	231.886
Produto Interno Bruto ² (em milhões de reais)	1.752,00
Produto Interno Bruto <i>per Capita</i> ³ (em reais)	7.377
Existência de Unidade de Conservação Ambiental Municipal	Não
Existência de Legislação Ambiental ⁴	Sim
Existência de Unidade Administrativa Direta	Sim
Atribuições da Prefeitura na Área Ambiental:	
Fiscalização:	Sim
Gestão de Recursos Hídricos	Não
Gestão de Recursos Ambientais	Não
Licenciamento Ambiental	Não
Existência de Ações ou Programas promovidos pela Prefeitura na Área Ambiental sobre:	
Recomposição da Vegetação Nativa e Manutenção de Áreas Verdes	Sim
Recuperação de Áreas Degradadas	Não
Conservação da Água e de Mananciais ⁵	Sim
Controle de Poluição Atmosférica	Não
Existência de Cadastros das Condições Ambientais de Áreas:	
Contaminadas e com Passivos Ambientais	Não
De Riscos a Enchentes, Desmoronamento, Erosão e Outras Condições	Não

Fonte: Instituto Brasileiro de Geografia e Estatística – IBGE; Fundação Seade.

1. População projetada pela Fundação Seade. 2. O PIB do município é estimado subtraindo-se do VA total o *dummy* financeiro e somando-se os impostos. 3. A população total utilizada para o cálculo do PIB *per capita* é a disponibilizada pelo IBGE, para possibilitar a comparação entre os municípios brasileiros. 4. Compreende Zoneamento Especial de Interesse Ambiental ou lei específica para proteção ou controle ambiental. 5. Inclui incentivo ao uso racional da água, proteção das nascentes e despoluição e limpeza de córregos e rios.

Nota: ND = não disponível.

Síntese

No âmbito do IPRS, o município registrou avanços em todos os indicadores. Em termos de dimensões sociais, os níveis de longevidade e de escolaridade ficaram abaixo da média do Estado.